

**Erstanmeldung bei MS Office 365
und
Installation von MS Teams**

**Stand:
26.09.2021**

1 Erstanmeldung auf „office.com“

1.1 Auf der Microsoft-Seite

<https://www.office.com>

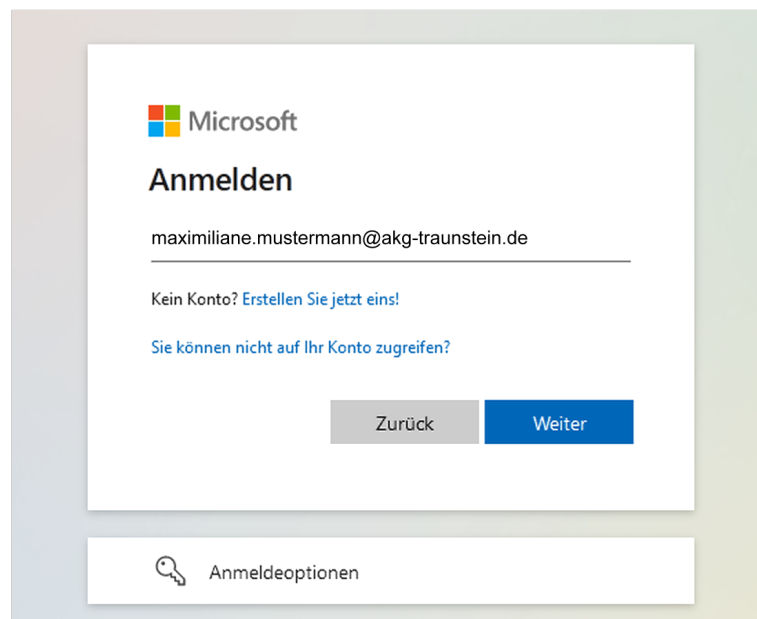
können Sie sich mit der Schaltfläche „Anmelden“ einloggen:




1.2 Als Benutzernamen geben Sie den Anmeldenamen ein, der in der Regel nach dem Schema

`vorname.nachname@akg-traunstein.de`

aufgebaut ist.



- 1.3 Nach Klick auf „Weiter“ geben Sie das Passwort ein, das die Klasseitung (oder die Lehrkraft, die es geändert hat) mitgeteilt hat:



Microsoft

← maximiliane.mustermann@akg-traunstein.de


Kennwort eingeben

.....|

[Kennwort vergessen](#)

Anmelden

- 1.4 Nun werden Sie aufgefordert, das Passwort zu ändern:



Microsoft

maximiliane.mustermann@akg-traunstein.de

Ändern Sie Ihr Kennwort

Sie müssen Ihr Kennwort ändern, weil Sie sich entweder erstmalig anmelden oder Ihr Kennwort abgelaufen ist.

.....

.....

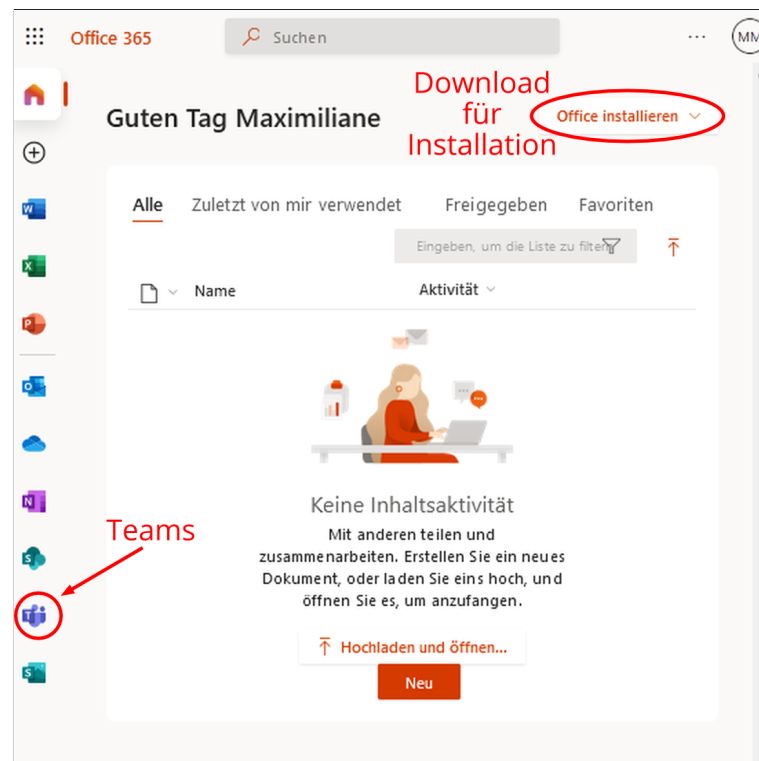
.....

Anmelden

Bemerkung: Wenn Ihr Kind sich bereits in der Schule bei Office 365 oder Teams angemeldet hat, musste es das Passwort bereits ändern; in diesem Fall wird es beim erneuten Login auf einem anderen Gerät natürlich nicht noch einmal zu einer Passwort-Änderung aufgefordert.

- 1.5 Nach der erfolgreichen Anmeldung und/oder Passwort-Änderung sehen Sie den Office 365-Desktop, von dem aus Sie mit den Symbolen am linken Rand die verschiedenen Office-Anwendungen (Word, Excel, Outlook, ...) direkt im Internet-Browser starten können.

Alternativ können Sie das Office-Paket auch mit „Office installieren“ herunterladen und auf Ihrem Rechner installieren, um die Anwendungen direkt auszuführen anstatt im Browser (falls Sie bereits eine ältere Version von Microsoft Office installiert haben, kann es unter Umständen nötig sein, diese zunächst zu deinstallieren).



2 Installation von MS Teams

Obwohl auch Teams ohne Installation einfach im Browser ausgeführt werden kann, ist es empfehlenswert, die Desktop-Anwendung zu installieren. Wenn Sie Teams von office.com aus starten, wird Ihnen die Möglichkeit „Windows-App herunterladen“ direkt angeboten; alternativ erhalten Sie die Installationsdatei auch unter der folgenden Adresse:

<https://www.microsoft.com/de-de/microsoft-teams/download-app>